



دليل المستخدم لمنصة «زكاتي»



هذا الدليل لتوضيح كيفية الاستفادة من منصة زكاتي التي تتيح للأفراد اختياريًا حساب الزكاة وإخراجها بطريقة موثوقة، لتصل إلى مستحقيها في الضمان الاجتماعي.



المحتويات

04	1. عن «زكاتي»
05	2. كيف يمكنك إنشاء حساب جديد؟
07	3. كيف يمكنك تسجيل الدخول؟
08	4. ما هي الخدمات التي تقدمها منصة «زكاتي»؟
17	5. ما هي مصارف الزكاة؟
19	6. التنبيهات والإشعارات
21	7. استفسارات
23	8. تواصل معنا



عن «زكاتي»

منصة وطنية أطلقتها هيئة الزكاة والضريبة والجمارك لخلق بيئة زكوية متوازنة ومتكاملة، تتيح للأفراد أداء فريضة الزكاة ببسر وسهولة، من خلال حساب ودفع الزكاة عبر قنوات الدفع الإلكترونية، لتصل إلى مستحقيها مباشرة في وزارة الموارد البشرية والتنمية الاجتماعية ممثلة في وكالة الضمان الاجتماعي والتمكين.

ماذا تقدم المنصة؟

- دفع مبلغ الزكاة المراد إخراجها مباشرة
- حاسبة الزكاة المطولة وتحسب عدة بنود زكوية ومنها (الذهب - الفضة - النقود - الراتب - عروض التجارة - الأسهم - أدوات الدين - الديون - الصناديق الاستثمارية - العقارات)
- حاسبة الزكاة المختصرة وتحسب زكاة النقود فقط
- تحديث نصاب الزكاة يوميًا
- سجل مدفوعات بمبالغ الزكاة
- وسائل دفع متعددة (سداد - مدى - فيزا / ماستر كارد - أبل باي)
- التنبيهات لجدولة مواعيد دفع الزكاة والتذكير بها
- أسعار الذهب والفضة
- أسعار الأوراق المالية
- أسعار الصناديق الاستثمارية

يمكن الاستفادة من منصة «زكاتي» عبر


Android



IOS



التطبيق



الموقع



كيف يمكنك إنشاء حساب جديد؟

عبر الموقع الإلكتروني

- اضغط على «تسجيل الدخول» ، ثم «تسجيل جديد»، وأدخل البيانات المطلوبة.
- سجل دخولك مباشرة في حال وجود اسم مستخدم سابق، من خلال إدخال اسم المستخدم أو البريد الإلكتروني وكلمة السر.
- أضف رمز التحقق المكون من (4) أرقام بعد وصوله إلى هاتفك.



عبر التطبيق

- اضغط على «تسجيل الدخول»، ثم «تسجيل جديد»، وأدخل البيانات المطلوبة.
- سجل دخولك مباشرة في حال وجود اسم مستخدم سابق، من خلال إدخال اسم المستخدم أو البريد الإلكتروني وكلمة السر.
- أضف رمز التحقق المكون من (4) أرقام بعد وصوله إلى هاتفك.

تسجيل جديد

الرجاء التحقق من أرقام

الاسم الكامل

رقم الهاتف

الجنس (اختياري)

الذكر

الأنثى

تاريخ الميلاد (اختياري)

تاريخ الميلاد

الاسم المستخدم

البريد الإلكتروني

تسجيل دخول

يمكنك تسجيل دخولك باستخدام بياناتك في بوابة زكاتي

نسيت كلمة المرور ؟

تسجيل دخول

لا تملك حساب في زكاتي ؟ تسجيل جديد



كيف يمكنك تسجيل الدخول؟

عبر الموقع الإلكتروني

- ادخل إلى موقع زكاتي عبر [/https://zakaty.gov.sa](https://zakaty.gov.sa)
- اضغط على «تسجيل الدخول» وأدخل بيانات الدخول.
- أصف رمز التحقق المكون من (4) أرقام بعد وصوله إلى هاتفك.

عبر التطبيق

- بعد الدخول إلى تطبيق زكاتي اضغط على «تسجيل الدخول» وأدخل بيانات الدخول.
- أصف رمز التحقق المكون من (4) أرقام بعد وصوله إلى هاتفك.



ما هي الخدمات التي تقدمها منصة «زكاتي»؟

تتميز منصة «زكاتي» بمجموعة من الخدمات التي تسهّل على المزكي حساب الزكاة وإخراجها ومعرفة النصاب.

معرفة نصاب الزكاة

من خلال خدمة «النَّصَاب اليَوْم» يمكنك معرفة نصاب الزكاة وهو المبلغ الذي إذا امتلكه المسلم في ذلك اليوم وحال عليه الحول وجبت عليه الزكاة، ويتم تحديثه وفقًا لأسعار الذهب والفضة يوميًا.



للتوضيح: النصاب يتحدّث يوميًا والرقم في الصورة مجرد توضيح

ادفع زكاتك

من خلال هذه الخدمة يمكنك دفع مبلغ الزكاة المراد إخراجها مباشرة من خلال القنوات الإلكترونية المتاحة.

ادفع زكاتك

من خلال هذه الخدمة يمكنك دفع مبلغ الزكاة المراد دفعه مباشرة

مبلغ الزكاة

ر.س

[أو الانتقال إلى حاسبة الزكاة](#)دفع الزكاة





آلية السداد عبر الموقع


يمكن الدفع من خلال القنوات الإلكترونية المتاحة

- اختر وسيلة الدفع المناسبة
- أضيف رقم الجوال
- وافق على التعليمات والشروط
- اضغط على «إرسال كود التفعيل»
- أدخل رمز التحقق المُرسَل

تفاصيل السداد


فيزا / ماستر كارد


سداد


مدى

رقم الجوال

+966 | 5xxxxxxxx

☐ أوافق على هذه التعليمات والشروط

[إلغاء](#) [إرسال كود التفعيل](#)



قنوات الدفع

- عند اختيار الدفع عن طريق سداد سيتم إصدار فاتورة سداد، وفي حال عدم الدفع خلال التاريخ المحدد ستُلغى الفاتورة.
- تتم عملية الدفع باستخدام خدمة سداد عبر الصراف الآلي أو موقع البنك على الإنترنت، وذلك من خلال اختيار الرمز المفوتر الخاص بهيئة الزكاة والضريبة والجمارك، وإدخال رقم سداد لإكمال عملية الدفع.

ملخص الفاتورة

لايصال زكائكم لمستحقها الرجاء انهاء عملية السداد قبل تاريخ 11/12/2022 لتجنب إلغاء فاتورة سداد

يمكنك انهاء عملية الدفع باستخدام خدمة سداد عن طريق الصراف الآلي أو موقع البنك على الإنترنت باختيار الرمز المفوتر الخاص بالهيئة هيئة الزكاة والضريبة والجمارك بعد ذلك ادخل رقم سداد لإكمال عملية الدفع

رقم سداد	2120810094229001
الرمز المفوتر	020
مبلغ الزكاة الإجمالي رقمًا	0 25 ر س
مبلغ الزكاة الإجمالي كتابةً	و خمسي و عشرون هللة فقط لا غير

[الرئيسية](#)

- عند اختيار الدفع عن طريق مدى أو فيزا / ماستر كارد، ستظهر للمستخدم تفاصيل الفاتورة لإكمال بيانات البطاقة

[رجوع >](#)

ملخص الفاتورة

مبلغ الزكاة كتابةً

عشرة ريالاً سعودي فقط لا غير.

مبلغ الزكاة الإجمالي

10.00

البيانات الشخصية الزكائية يتم ادخالها في حساب هيئة الزكاة والضريبة والجمارك ويتم تحميلها إلى موارد الحساب الشخصي للشخص في وزارة المالية والهيئة العامة للغرفة التجارية والصناعية وفقاً للأنظمة والتعليمات الصادرة بهذا الشأن

رقم البطاقة*

السنة

حامل البطاقة

تاريخ الانتهاء *

رمز تحقق البطاقة (CVV)*

[تأكيد الدفع](#)



آلية السداد عبر التطبيق

يمكن الدفع من خلال القنوات الإلكترونية المتاحة

- اختر وسيلة الدفع المناسبة
- أضيف رقم الجوال
- وافق على التعليمات والشروط
- أدخل رمز التحقق المرسل
- اضغط على «دفع»

- عند اختيار الدفع عن طريق سداد سيتم إصدار فاتورة سداد، وفي حال عدم الدفع خلال التاريخ المحدد ستُلغى الفاتورة.
- تتم عملية الدفع باستخدام خدمة سداد عبر الصراف الآلي أو موقع البنك على الإنترنت، وذلك عبر اختيار الرمز المفقوتر الخاص بهيئة الزكاة والضريبة والجمارك، وإدخال رقم سداد لإكمال عملية الدفع.



سجل مدفوعاتي

هو سجل يستعرض جميع عمليات دفع الزكاة التي أجريتها سابقًا والمجدولة زمنيًا.
للتوضيح: يتطلب تسجيل الدخول للاستفادة من هذه الخدمة.

رکاتي
ZAKATY

البحث

سجل مدفوعاتي

من خلال هذه الخدمة يمكنك الإطلاع على صياغ الزكاة المدفوعة للهيئة العامة للزكاة والدخل

بانتظار السداد

12/12/2022

رقم الفاتورة

2121210094229000

المبلغ اربال سعودي

10 0

بانتظار السداد

08/12/2022

رقم الفاتورة

2120810094229001

المبلغ اربال سعودي

0 25

تم الدفع



حاسبة الزكاة

تتميز منصة زكاتي بوجود حاسبتين للزكاة إحداهما مختصرة والأخرى مطولة.

الحاسبة المختصرة

تحتسب زكاة النقود فقط، أدخل مبلغ النقد، وسيتم حساب مبلغ الزكاة تلقائيًا. طريقة حساب زكاة النقود بالحاسبة المختصرة : جميع النقود التي يملكها المزكي ÷ 40، في حال بلوغ النقود النصاب يظهر المبلغ الذي يجب على المزكي دفعه، وفي حال عدم بلوغها النصاب يظهر تنبيه بأن الوعاء الزكوي أقل من النصاب.

مثال:

$$\text{مبلغ النقد } 9000 \div 40 = 225$$

التطبيق

The screenshot shows the 'ZAKATY' app interface. At the top, there's a header with the logo and the title 'حاسبة الزكاة'. Below the header, there's a sub-header 'خدمة تتيح حساب الزكاة الاختيارية للأفراد ولا تشمل زكاة المنشآت'. The main area has two buttons: 'الحاسبة المطولة' (Simplified Calculator) and 'الحاسبة المختصرة' (Simplified Calculator). Below these buttons, there's a note 'الحاسبة المختصرة تحسب زكاة النقود فقط' (The simplified calculator calculates Zakaat on cash only). There's a field for 'مبلغ النقد' (Cash amount) with the value '9000' and a unit 'ر.س'. Below this, there's a result box showing 'الزكاة المستحقة' (Due Zakaat) as '225.00 ر.س'. At the bottom, there's a large blue button labeled 'دفع' (Pay).

الموقع

The screenshot shows the 'Zakaty' website interface. At the top, there's a header with the logo and the title 'حاسبة الزكاة'. Below the header, there's a sub-header 'خدمة تتيح حساب الزكاة الاختيارية للأفراد ولا تشمل زكاة المنشآت'. The main area has two buttons: 'الحاسبة المطولة' (Simplified Calculator) and 'الحاسبة المختصرة' (Simplified Calculator). Below these buttons, there's a note 'الحاسبة المختصرة تحسب زكاة النقود فقط' (The simplified calculator calculates Zakaat on cash only). There's a field for 'مبلغ النقد' (Cash amount) with the value '9000' and a unit 'ر.س'. Below this, there's a result box showing 'الزكاة المستحقة' (Due Zakaat) as '225.00 ر.س'. At the bottom, there's a large blue button labeled 'دفع' (Pay).



الحاسبة المطولة

تحتسب عدة بنود زكوية من خلال الدخول إلى الحاسبة واختيار البند الزكوي المطلوب. يمكن اختيار أكثر من بند والضغط على «التالي»، سيتم إدراجها في الجدول وحسابها جميعاً في «الوعاء الزكوي».

التطبيق

الموقع الإلكتروني



ما هي طريقة حساب النّصاب؟

طريقة حساب زكاة الذهب: صافي الذهب = (عدد الجرامات × العيار ÷ 24) × سعر الذهب يوم إخراج الزكاة ÷ 40، علماً أن نصاب الذهب هو 85 جراماً، فإذا بلغ الذهب هذا النصاب وجبت فيه الزكاة وسيظهر المبلغ الواجب إخرجه، وفي حال عدم بلوغه النصاب يظهر تنبيه بأن الوعاء الزكوي أقل من نصاب الذهب 85 جراماً.

طريقة حساب نصاب الفضة: عدد الجرامات × سعر الفضة يوم إخراج الزكاة ÷ 40، علماً أن نصاب الفضة هو 595 جراماً، فإذا بلغت الفضة هذا النصاب وجبت فيها الزكاة وسيظهر المبلغ الواجب إخرجه، وفي حال عدم بلوغها النصاب يظهر تنبيه بأن الوعاء الزكوي أقل من نصاب الفضة 595 جراماً.

طريقة حساب نصاب النقود: جميع النقود التي يملكها المزمكي ÷ 40، وفي حال بلوغ النصاب سيظهر المبلغ الواجب إخرجه، وفي حال عدم بلوغ النصاب سيظهر تنبيه بأن المبلغ أقل من النصاب.

طريقة حساب نصاب الراتب: الرواتب المتبقية في الحساب خلال السنة ÷ 40، وفي حال بلوغ النصاب سيظهر المبلغ الواجب إخرجه، وفي حال عدم بلوغ النصاب سيظهر تنبيه بأن المبلغ أقل من النصاب.

طريقة حساب نصاب عروض التجارة: قيمة كل السلع يوم إخراج الزكاة ÷ 40، وفي حال بلوغ النصاب سيظهر المبلغ الواجب إخرجه، وفي حال عدم بلوغ النصاب سيظهر تنبيه بأن المبلغ أقل من النصاب.

طريقة حساب نصاب الأسهم: عدد الأسهم × إجمالي قيمة السهم السوقية محسوماً منها القيمة الدفترية ÷ 40، وفي حال بلوغ النصاب سيظهر المبلغ الواجب إخرجه، وفي حال عدم بلوغ النصاب سيظهر تنبيه بأن المبلغ أقل من النصاب .

طريقة حساب نصاب أدوات الدين: عدد أدوات الدين المملوكة للمزمكي × قيمتها السوقية يوم إخراج الزكاة ÷ 40، وفي حالة بلوغ النصاب سيظهر المبلغ الواجب إخرجه، وفي حال عدم بلوغ النصاب سيظهر تنبيه بأن المبلغ أقل من النصاب.



طريقة حساب نصاب الديون: قيمة الديون $\div 40$ ، وفي حال بلوغ النصاب سيظهر المبلغ الواجب إخراجه، وفي حال عدم بلوغ النصاب سيظهر تنبيه بأن المبلغ أقل من النصاب.

طريقة حساب نصاب الصناديق الاستثمارية: عدد وحدات الصندوق المملوكة للمزكي \times سعرها يوم إخراج الزكاة $\div 40$ ، وفي حال بلوغ النصاب سيظهر المبلغ الواجب إخراجه، وفي حال عدم بلوغ النصاب سيظهر تنبيه بأن المبلغ أقل من النصاب.

طريقة حساب نصاب العقارات: عدد العقارات \times قيمة العقار السوقية $\div 40$ ، وفي حال بلوغ النصاب سيظهر المبلغ الواجب إخراجه، وفي حال عدم بلوغ النصاب سيظهر تنبيه بأن المبلغ أقل من النصاب.



ما هي مصارف الزكاة؟

مصارف الزكاة في «زكاتي» محصورة في الضمان الاجتماعي ويمكن للمزكي اختيار منطقة المستفيد وحالته.

عبر الموقع الإلكتروني

يمكن تخصيص منطقة المستفيد وحالته وفي حال لم يتم التخصيص تتم تلقائيًا

- اختر منطقة المستفيد
- اختر حالة المستفيد: الأسر الأكثر عددًا - الأسر الأكثر حاجة للسكن - أسر المطلقات - أسر مدمني المخدرات - أسر السجناء

عبر التطبيق

يمكن تخصيص منطقة المستفيد وحالته وفي حال لم يتم التخصيص تتم تلقائيًا

- اختر منطقة المستفيد
- اختر حالة المستفيد: الأسر الأكثر عددًا - الأسر الأكثر حاجة للسكن - أسر المطلقات - أسر مدمني المخدرات - أسر السجناء.
- اضغط على «التالي»



التنبيهات والإشعارات

للتوضيح: يتطلب تسجيل الدخول للاستفادة من هذه الخدمة.

عبر الموقع الإلكتروني




التنبيهات

- من خلال هذه الخدمة يمكنك إضافة تنبيه لتذكيرك بموعد دفع الزكاة
- اختيار وسيلة وصول التنبيه: البريد الإلكتروني - جوال - إشعار داخلي
- أضف تنبيهًا جديدًا.

الإشعارات

- من الصفحة الرئيسية قم باختيار أيقونة الجرس
- اختيار وسيلة وصول التنبيه: البريد الإلكتروني - جوال - إشعار داخلي
- عند اختيارك وسيلة التنبيه عن طريق إشعار داخلي، ستصلك الإشعارات الخاصة بك داخل التطبيق والموقع

عبر التطبيق





استفسارات

عبر الموقع الإلكتروني

من قائمة اتصل بنا ستظهر لك الاستفسار أو الشكوى

استفسار أو شكوى

الاسم

رقم الهاتف

البريد الإلكتروني

البريد الإلكتروني

تفاصيل الاستفسار أو الشكوى

الاسم

البريد الإلكتروني

البريد الإلكتروني

رسل

عبر التطبيق

من شريط العناوين اختر قائمة الخدمات الإلكترونية، ثم اضغط على «استفسار أو شكوى»

استفسار أو شكوى

الاسم

رقم الهاتف

البريد الإلكتروني

البريد الإلكتروني

تفاصيل الاستفسار أو الشكوى

الاسم

البريد الإلكتروني

البريد الإلكتروني

رسل



تواصل معنا

يمكنك التواصل من خلال خدمة اتصل بنا:

هاتف زكاتي: 19993

البريد الإلكتروني: info@zakaty.gov.sa

تويتر: @SaudiZAKATY



امسح هذا الكود للاطلاع على آخر تحديث
لهذا المستند وكل المستندات المنشورة
أو تفصل بزيارة الموقع الإلكتروني zatca.gov.sa