



دليل المستخدم لطباعة البطاقة الجمركية



أصدرت هيئة الزكاة والضريبة والجمارك هذا الدليل الإرشادي لإيضاح بعض المعالجات ذات الصلة بتطبيق الأحكام النظامية السارية في تاريخ إصداره، ولا يعد محتوى هذا الدليل تعديلاً على أي من أحكام الأنظمة واللوائح المعمول بها في المملكة.

وتؤكد الهيئة تطبيقها المعالجات التوضيحية الواردة في هذا الدليل -حيثما تُطبق-، وذلك في ضوء النصوص النظامية ذات الصلة، وفي حال تعديل أي إيضاح أو محتوى وارد في هذا الدليل -لنص نظامي غير معدل- فإن تطبيق المعالجة التوضيحية المحدثة يكون على المعاملات التي تتم بعد تاريخ نشر النسخة المحدثة من الدليل على موقع الهيئة الإلكتروني.

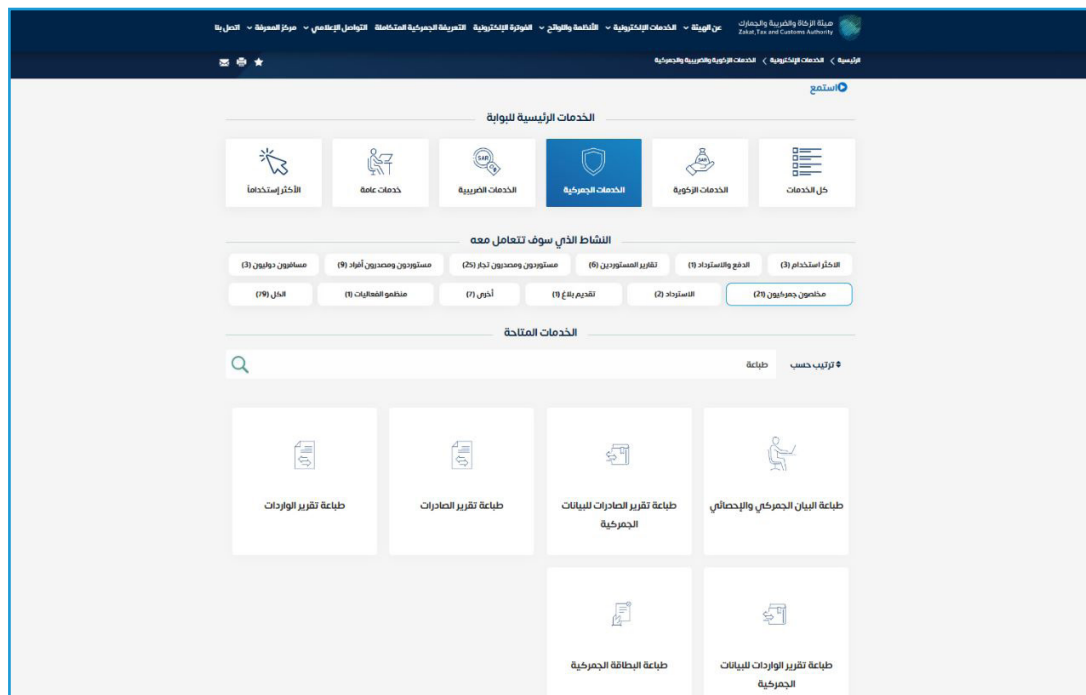


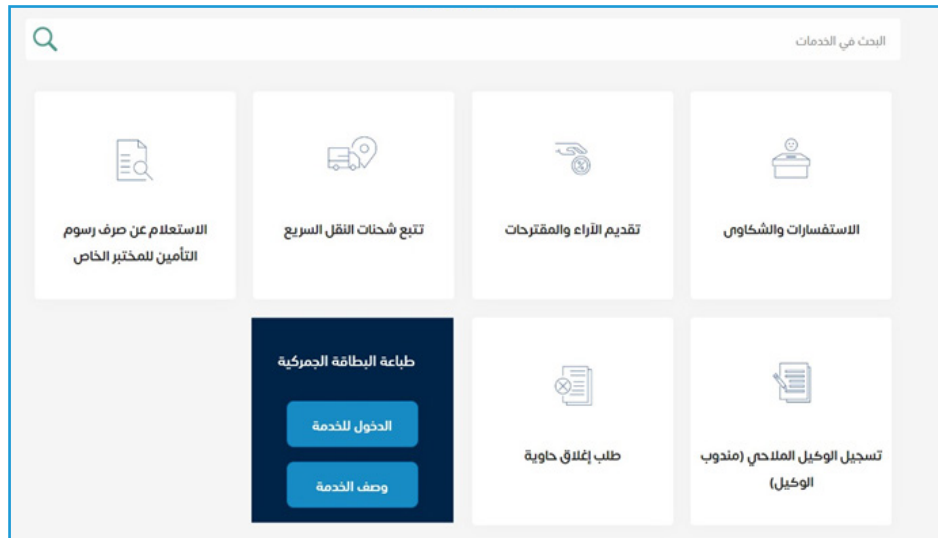
خدمة «طباعة البطاقة الجمركية»

هي خدمة تتيح للمستورد أو المخلص طباعة البطاقات الجمركية المعتمدة الخاصة بهما إلكترونياً.

خطوات الاستفادة من الخدمة

1. الدخول إلى موقع الهيئة (zatca.gov.sa) ثم اختيار «الخدمات الإلكترونية».
2. الضغط على «الخدمات الزكوية والضريبية والجمركية» ثم الضغط على أيقونة «الخدمات الجمركية» ثم اختيار «طباعة البطاقة الجمركية».





3. اختيار «الدخول للخدمة»، في حال كان لديك حساب مسبق (مخلص / مستورد) أدخل اسم المستخدم وكلمة المرور مباشرة ثم اضغط على «تسجيل الدخول».
4. في حال لم يكن لديك حساب (مخلص / مستورد) اضغط على «مستخدم جديد» للتسجيل.
5. اختيار نوع التسجيل (مخلص / مستورد) ثم قم بتعبئة بيانات التسجيل المطلوبة.

تسجيل الدخول إلى الخدمات الزكوية والضريبية

تسجيل الدخول

اسم المستخدم

كلمة المرور

نسيت كلمة المرور

نسيت اسم المستخدم

تسجيل الدخول

مستخدم جديد

هيئة الزكاة والضريبة والجمارك

Zakat, Tax and Customs Authority

مرحبًا بك في تجربة هيئة الزكاة والضريبة والجمارك الرقمية الجديدة



خطوات الاستفادة من الخدمة - لمن ليس لديه حساب -

1. أنشئ حسابًا جديدًا من خلال الضغط على تسجيل حساب (مخلص / مستورد).
2. الدخول إلى خدمة.

تسجيل مستخدم جديد

تسجيل مستخدم

قم بتسجيل حساب جديد والاستفادة من خدمات الجمارك
يمكنك التسجيل كمخلص جمركي والاستفادة من طباعة التقارير ويمكنك أيضا التسجيل
في المشغل الاقتصادي

ليس لديك حساب؟

تسجيل حساب مخلص

تسجيل حساب مستورد

3. اختيار أحد أنواع التسجيل:
 - تسجيل حساب مخلص.
 - تسجيل حساب مستورد.
4. بعد تسجيل الدخول يتم إرسال رمز تحقق على جوال المخلص أو المتسورد.
5. الدخول إلى صفحة طباعة الطباقة الجمركية وإدخال البيانات المطلوبة .



صفحة المستورد

الصفحة الرئيسية

الهيئة العامة للجمركية

بيانات المستورد

رقم السجل التجاري الفرعي

رقم السجل التجاري الرئيسي

إسم المستورد

البحث عن طريق *

البيان

صفحة المخلص

هيئة الزكاة والضريبة والجمارك
Zakat, Tax and Customs Authority

الخدمات الإلكترونية

الأنظمة والتوافق

الهيئة العامة للجمركية

مبادرة البيانات

التواصل معنا

البحث عن طريق *

البيان

اسم المخلص

رقم الهوية

رقم الرخصة

البريد الإلكتروني للمخلص

رقم الجوال المخلص

لطباعة البطاقات الجمركية المعتمدة يمكنك اختيار أي من الخيارات التالية:

- البيان.
- بطاقة واحدة.
- مجموعة بطاقات.

هيئة الزكاة والضريبة والجمارك
Zakat, Tax and Customs Authority

الخدمات الإلكترونية

الأنظمة والتوافق

الهيئة العامة للجمركية

مبادرة البيانات

التواصل معنا

البحث عن طريق *

البيان

بيانات المستورد

رقم السجل التجاري الفرعي

رقم السجل التجاري الرئيسي

إسم المستورد

البحث عن طريق *

البيان



البحث عن طريق اختيار «البيان»

- اضغط على حقل «البحث عن طريق» ثم اختر «البيان» من القائمة المنسدلة.

1.1. في حال البحث بكل البطاقات المسجلة على البيان

- حدد أمام أيقونة «البحث بكل البطاقات المسجلة على البيان».
- قم بتعبئة الحقول اللازمة ثم اضغط على «بحث» لتظهر جميع البطاقات المسجلة على البيان.
- قم بتحديد البطاقات المطلوب طباعتها ثم اضغط على «طباعة».

- في حال البحث بكل البطاقات المسجلة على البيان يتم تحديد «البحث بكل البطاقات المسجلة على البيان».

- أدخل الحقول اللازمة واضغط على «بحث» لتظهر جميع البطاقات المسجلة على البيان.



طباعة

بحث

سنة البيع	رقم القاعدة	مسلسل الصف	تاريخ الفاتورة	رقم الفاتورة	نوع البيان	الرقم المبدئي للبيان	تاريخ البيان	رقم البيان	الجمرك	رقم المستورد	اسم المستورد	تاريخ البطاقة الجمركية	رقم البطاقة الجمركية	<input type="checkbox"/>
2023	2023000000	20230000			2023	2023	2023000000	2023	20230000 20230000 20230000	20230000	20230000	20230000	2	<input type="checkbox"/>
2023	2023000000	20230000			2023	2023	2023000000	2023	20230000 20230000 20230000	20230000	20230000	20230000	3	<input type="checkbox"/>
2023	2023000000	20230000			2023	2023	2023000000	2023	20230000 20230000 20230000	20230000	20230000	20230000	4	<input type="checkbox"/>

حدّد البطاقات المُراد طباعتها ثم اضغط على «طباعة».

☐ البحث بكل البطاقات المسجلة على البيان

المنفذ *

نوع البيان الجمركي *

رقم البيان *

تاريخ البيان *

مسلسل صنف البيان

من بطاقة رقم

بتاريخ

الى بطاقة رقم

بتاريخ

طباعة
بحث

رقم البطاقة الجمركية	تاريخ البطاقة الجمركية	اسم المستورد	رقم المستورد	الجمرك رقم البيان	تاريخ البيان	الرقم المبدئي للبيان	نوع البيان	رقم الشاورة	تاريخ الشاورة	مسلسل الصنف	رقم القاعدة
1234567890	2023-10-27	ABC COMPANY	9876543210	1234567890	2023-10-27	9876543210	Import	1234567890	2023-10-27	ABC	1234567890
1234567890	2023-10-27	ABC COMPANY	9876543210	1234567890	2023-10-27	9876543210	Import	1234567890	2023-10-27	ABC	1234567890



2.1. في حال البحث في جزء محدد من البطاقات

- قم بإزالة التحديد أمام «البحث بكل البطاقة المسجلة على البيان».
- قم بتعبئة الحقول اللازمة ثم اضغط على «بحث» لتظهر البطاقات المسجلة على البيان والمحددة فقط بالفترة الزمنية المدخلة.
- قم بتحديد البطاقات المطلوب طباعتها ثم اضغط على «طباعة».

البحث عن طريق: *

البيان

☐ البحث بكل البطاقات المسجلة على البيان

المنفذ: *

رقم البيان: *

نوع البيان الجمركي: *

تاريخ البيان: *

مسلسل صف البيان

من بطاقة رقم

الى بطاقة رقم

بتاريخ

بتاريخ

طباعة

بحث



عند الضغط على بحث ستظهر البطاقات المعتمدة

المنفذ *

من بطاقة رقم *

بتاريخ *

الى بطاقة رقم *

بتاريخ *

طباعة

بحث

رقم البطاقة الجمركية	رقم البطاقة الجمركية	اسم المستورد	رقم المستورد	رقم الجمرك	رقم البيان	تاريخ البيان	الرقم المبدئي للبيان	نوع البيان	رقم الفاتورة	تاريخ الفاتورة	مستسل الصنف	رقم القاعدة
											II	
											II	



البحث عن طريق «بطاقة واحدة»

- اضغط على خانة «البحث عن طريق» ثم اختر «بطاقة واحدة» من القائمة المنسدلة.
- ستظهر الحقول اللازمة للبطاقة الواحدة كالتالي:
- أدخل اسم المنفذ ورقم البطاقة والتاريخ ثم اضغط على «طباعة».

البحث عن طريق: *

بطاقة واحدة

المنفذ: *

اختر ...

بطاقة رقم: *

بتاريخ: *

طباعة

بحث



البحث عن طريق «مجموعة بطاقات»

- اضغط على خانة «البحث عن طريق» ثم اختر «مجموعة بطاقات» من القائمة المنسدلة.
- ستظهر الحقول اللازمة كالتالي:
- قم بتعبئة الحقول اللازمة ثم اضغط على «بحث» لتظهر لك قائمة البطاقات الجمركية المعتمدة والمحددة بالفترة الزمنية المدخلة.
- قم بتحديد البطاقات المطلوب طباعتها ثم اضغط على «طباعة».

البحث عن طريق: *

مجموعة بطاقات



من بطاقة رقم	بتاريخ
<input type="text"/>	<input type="text"/>
الى بطاقة رقم	بتاريخ
<input type="text"/>	<input type="text"/>

طباعة

بحث



نموذج توضيحي للبطاقة الجمركية:

 هيئة الزكاة والضريبة والجمارك Zakat, Tax and Customs Authority	
رقم البطاقة: التاريخ:	جمرك البطحاء بطاقة جمركية لوسائل النقل والمعدات الآلية
نوع المركبة (الشكل): حالة المركبة: حمولة: قوة المحرك: الوزن: اسم المستورد / المالك: رقم البيان الجمركي: تاريخه: محل اقامته: ملاحظات السيارة:	سنة الصنع: بلد الصنع: رقم القاعدة: رقم المحرك: اللون: جنسية المالك: لوحة مؤقتة: الرسوم الجمركية: ريال المارور باسم:
تم طباعة هذه البطاقة بعد انتهاء الاجراءات الجمركية على واسطة النقل الموضحة بعاليه، وبعد التثبيت من مستندات ملكيتها لا مانع من إكمال اجراءاتها من قبل المارور باسم:	
المكرم مدير مرور بعد التحية:	
نأمل اصدار رخصة سير للسيارة الموضحة مواصفاتها بهذه التسعيرة باسم:	
ضمن الأنظمة والتعليمات المرعية.	
المستورد	
التوقيع:	الإسم: التاريخ: / /
رقم النسخة 1: تاريخ الطباعة:	يجب مراجعة المارور خلال 15 يوماً من تاريخه
	



امسح هذا الكود للاطلاع على آخر تحديث
لهذا المستند وكافة المستندات المنشورة
أو تفضل بزيارة الموقع الإلكتروني zatca.gov.sa